

Capacité

- Version PTAC 3.5T
- Modèle 2 essieux arrière Roues 13"
- Répartition de la charge sur 3 essieux
- Transport d'un véhicule / dépannage

Descriptif

- Châssis allégé 2 essieux arrière roues 13"
- Freins à disques*
- Plateau fixe en pente avec cassure
- Plancher plat autoportant en aluminium
- Suspensions et abaissement pneumatique MoriceAir
- 2 bas-volets arrière automatiques
- 2 cales de roues
- 4 anneaux d'arrimage
- 6 trous de poulies de renvoi
- Treuil électrique 4T coulissant manuel encastré



BASE

- Châssis cabine L2 TRACTION
- Motorisation EURO VI ou Euro 6 selon constructeur
- PTAC 3.5T avec 2 places avant



CARACTÉRISTIQUES TECHNIQUES

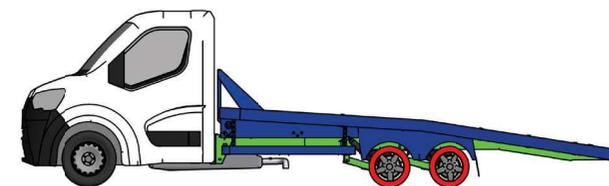

MODÈLE PTAC 3.5T	DIMENSIONS UTILES	ROUES	ROLL BAR	TYPE RAMPES	CHARGE UTILE*
Boxer / Jumper *Master / Movano / Interstar	5,05m x 1,99m	13"	Standard	Bas-Volets automatiques	Jusqu'à 1T

* Variable selon véhicule de base, équipements et options, hors passagers.



AVANTAGES

- Spécialité et marque de fabrique MORICE
- Angle de chargement optimal
- Simplicité et vitesse d'exécution imbattables
- C'est le produit le plus complémentaire et choisi par beaucoup de nos clients
- Compatible Carte blanche
- Produit plébiscité par nos clients dépanneurs et transporteurs





CONTACT
MORICE Constructeur



Route de Bain de Bretagne
B.P. 29 F-35480 Guipry-Messac



+33(0)2 99 34 63 58



contact@morice-constructeur.com



www.morice-constructeur.com



Capacité

- Version PTAC 5.1T
- Modèle 2 essieux arrière Roues 13"
- Répartition de la charge sur 3 essieux
- Transport de véhicule / dépannage

Descriptif

- Châssis allégé 2 essieux roues 13"
- Freins à disques*
- Plateau fixe en pente avec cassure
- Plancher plat autoportant en aluminium
- Suspensions et abaissement pneumatique MoriceAir
- Grand Roll bar
- 2 rampes type bas-volets
- 2 cales de roues
- 4 anneaux d'arrimage
- 6 trous de poulies de renvoi
- Treuil électrique 4T



BASE

- Châssis cabine L2 TRACTION
- Motorisation EURO VI ou Euro 6 selon constructeur
- PTAC 3.5T avec 2 places avant



AVANTAGES

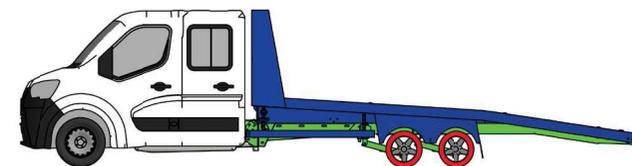

- Spécialité et marque de fabrique MORICE
- Angle de chargement optimal
- Simplicité et vitesse d'exécution imbattables
- C'est le produit le plus complémentaire et choisi par beaucoup de nos clients
- Compatible double cabine
- Produit idéal pour activité dépannage (Carte Blanche)



CARACTÉRISTIQUES TECHNIQUES

MODÈLE PTAC 5.1T	DIMENSIONS UTILES	ROUES	ROLL BAR	TYPE RAMPES	CHARGE UTILE*
Boxer / Jumper *Master / Movano / Interstar	5,50m x 2,10m	13"	Surélevé	Bas-Volets automatiques	Jusqu'à 2.5T

* Variable selon véhicule de base, équipements et options, hors passagers.





CONTACT
MORICE Constructeur



Route de Bain de Bretagne
B.P. 29 F-35480 Guipry-Messac



+33(0)2 99 34 63 58



contact@morice-constructeur.com



www.morice-constructeur.com

